



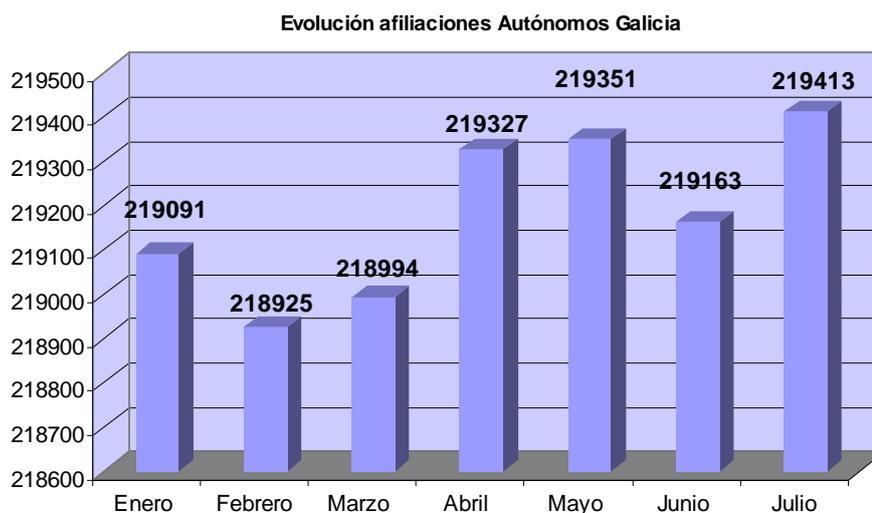
FEAGA
FEDERACIÓN
DE AUTÓNOMOS
DE GALICIA

**INFORME
MENSUAL DE
AUTÓNOMOS
EN GALICIA**

(JULIO 2011)

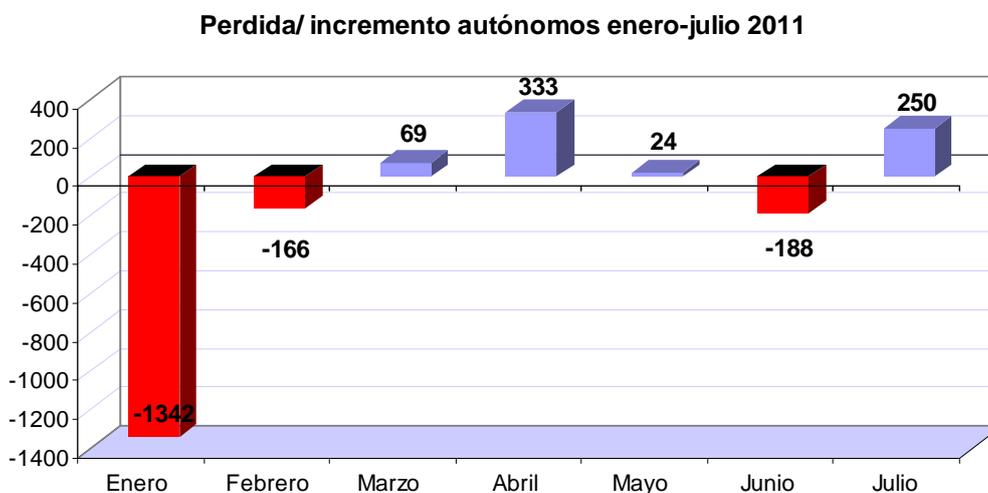
El mes de julio de 2011 se cierra con 250 autónomos más en nuestra comunidad Autónoma, pasando de los 219.163 afiliados a 30 de junio a los 219.413 afiliados al Régimen Especial de Trabajadores Autónomos a 29 de julio.

Siguiendo la tendencia iniciada en el mes de marzo en el que se produjo un incremento en el número de afiliaciones en nuestra comunidad, y que se mantuvo hasta el mes de junio, en el que se produjo un freno en el crecimiento de las afiliaciones, tal y como se aprecia en la siguiente gráfica



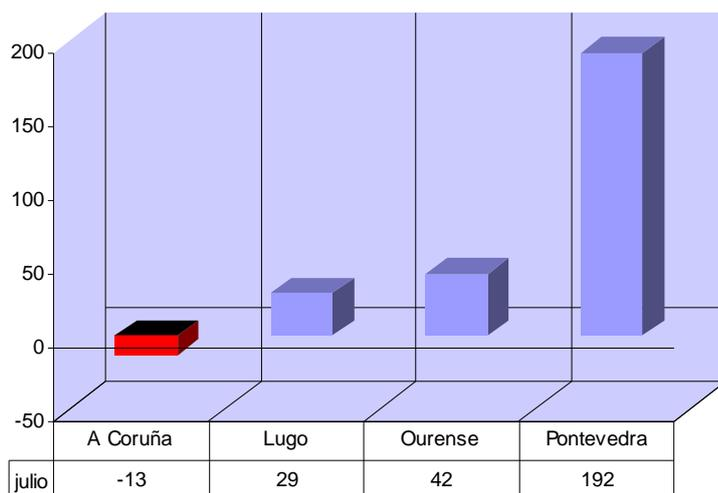
Fuente: Elaboración propia

Como se puede apreciar en la siguiente gráfica en los dos primeros meses del año se ha sufrido un número de bajas muy importante, durante los dos primeros meses del año la pérdida ha sido de más de 1500 afiliados al RETA, los tres meses siguientes han aportado cifras positivas que se han visto frenadas en el mes de junio con esa pérdida de 188 afiliaciones en nuestra comunidad. El mes de julio nos refleja un dato positivo con esas 250 nuevas 250 afiliaciones.



Por **provincias**, durante el mes de julio la única provincia que pierde afiliaciones es la de la Coruña con 13 afiliados menos, por el contrario el resto de las provincias ganan afiliados destacando Pontevedra con una cifra de 192 nuevas altas en el RETA, Lugo gana 29 afiliaciones y ourense 42.

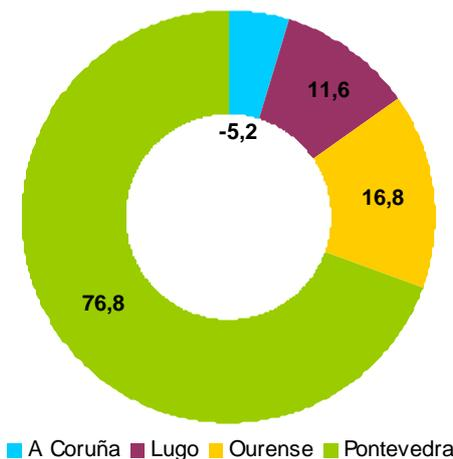
Datos RETA Julio 2011



Fuente: elaboración Propia.

En términos porcentuales y por provincias, en el mes de Julio, es Pontevedra la provincia que mayor número de afiliados al Régimen especial de Trabajadores autónomos gana, con el 76.8%, destaca la cifra negativa de la provincia de A Coruña con un el -5,2%

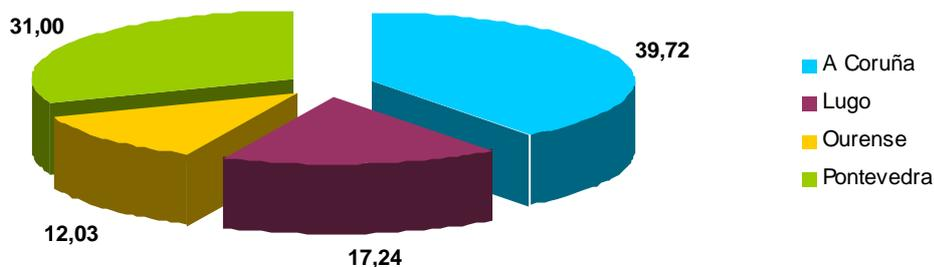
Incremento nº Autónomos Julio



Fte: elaboración propia

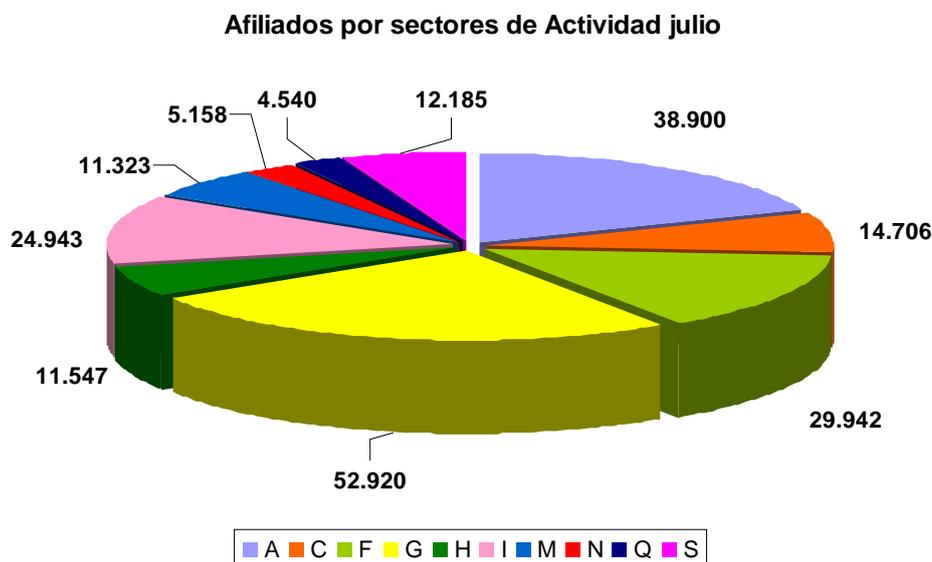
Aún con las cifras negativas del mes de julio en cuanto a afiliaciones es la provincia de A Coruña la que cuenta con un mayor número de Autónomos, seguida de Pontevedra. Así de los 219.413 autónomos de la comunidad autónoma, el 39,72% pertenece a la provincia de A Coruña con 87.148 afiliados. El 31% de los autónomos gallegos los encontramos en la provincia de Pontevedra con 68.023 afiliados. El 17,24% corresponde a la provincia de Lugo que el último día del mes de julio tenía 37.835 afiliados. La provincia con menor número de autónomos es Ourense con el 12,03% con 26.402 afiliados.

porcentaje autónomos mes julio por provincias



Fte: elaboración propia

Los diez sectores con mayor número de afiliados en el RETA en el mes de julio en Galicia Son:



Fte: elaboración propia

- Grupo G Comercio al por mayor y al por menor; reparación de vehículos de motor y motocicletas (52.920)
- Grupo A Agricultura, ganadería, silvicultura y pesca (38.900)
- Grupo F Construcción (29.942)
- Grupo I Hostelería (24.943)
- Grupo C Industria manufacturera (14.706)
- Grupo S Otros servicios (12.185)
- Grupo H Transporte y almacenamiento(11.547)
- Grupo M Actividades profesionales, científicas y técnicas (11.323)
- Grupo N Actividades administrativas y servicios auxiliares (5.158)
- Grupo Q Actividades sanitarias y de servicios sociales (4.540)

En relación con la Afiliación al Régimen especial de Autónomos en el mes de Julio en las **ciudades gallegas de más de 40.000 habitantes**, el siguiente cuadro nos muestra el número de Autónomos a 29 de Julio de 2011:

Direcciones Provinciales - Poblaciones	Rég Especial Autónomos julio
LA CORUÑA	15.333
Ferrol	3.248
Santiago de Compostela	7.005
LUGO	7.392
ORENSE	8.125
PONTEVEDRA	15.333
Vigo	3.248

Fte: Seguridad Social

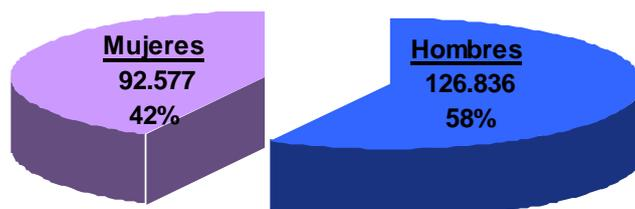
En relación a las afiliaciones por provincia y género el siguiente cuadro refleja el número de hombres y de mujeres que están afiliados al régimen de Autónomos en las cuatro provincias gallegas a 29 de Julio de 2011:

Provincias	VARONES	MUJERES
La Coruña	49.503	37.645
Lugo	21.249	16.586
Orense	16.051	10.351
Pontevedra	40.033	27.995
GALICIA	126.836	92.577

Fte: elaboración propia

En relación con la Comunidad Autónoma gallega, el siguiente gráfico refleja claramente el porcentaje de mujeres y hombres afiliados en el RETA en el mes julio:

Afiliaciones RETA GALICIA mes de Julio por Género



Fte: elaboración propia

Se puede apreciar que el 42% de los afiliados al Régimen Especial de Trabajadores Autónomos en Galicia son mujeres frente al 58 % de autónomos, con un total de 126.836 hombres y 92.577 mujeres.

En el conjunto del Estado el número de Autónomos en el mes julio es de 3.101.321 autónomos, en Junio había 3.106.892 autónomos, lo que supone un descenso de 5.571 afiliaciones a nivel nacional.

Los autónomos en Galicia suponen el 7,07 % del total de autónomos del estado español.

DATOS AUTÓNOMOS JULIO		
España	3.101.321	
Galicia	219.413	7,07 % del total del estado.
Galicia	219.413	
A Coruña	87.148	39,72% del total de la CA Gallega
Lugo	37.835	17,24% del total de la CA Gallega
Ourense	26.402	12,03% del total de la CA Gallega
Pontevedra	68.028	31% del total de la CA Gallega
Ganancia/Pérdida de Autónomos en JULIO		
España	-5.571	
Galicia	+ 250	